


# **ASSISTÊNCIA ESTUDANTIL**

## **Editais 01/2021**

### **Tutorial - Como se inscrever?**



**INSTITUTO FEDERAL**

Espírito Santo  
Campus Vitória

**Antes de concorrer ao edital, é preciso estar cadastrado no sistema.**

1. Acesse o site do Sistema da Assistência Estudantil e faça o seu cadastro

<http://estudantil.vitoria.ifes.edu.br>

2. Use o navegador Chrome ou Opera

3. Para tirar dúvidas sobre o cadastro, consulte o Manual do Aluno, na página inicial.

**Sistema de Seleção**  
**ASSISTÊNCIA ESTUDANTIL**

**Acesso ao SSAE/IFES**

CPF:

Senha:

**ENTRAR**

Esqueceu a senha?

É aluno e não possui cadastro?

Reenviar link para ativação de cadastro

Manual do Aluno

**Se você já está cadastrado, já pode se inscrever.**

1. Acesse o site do Sistema da Assistência Estudantil e faça o seu cadastro

<http://estudantil.vitoria.ifes.edu.br>

2. Acesse o sistema com seu CPF e Senha.

**Sistema de Seleção**  
**ASSISTÊNCIA ESTUDANTIL**

**Acesso ao SSAE/IFES**

CPF:

Senha:

**ENTRAR**

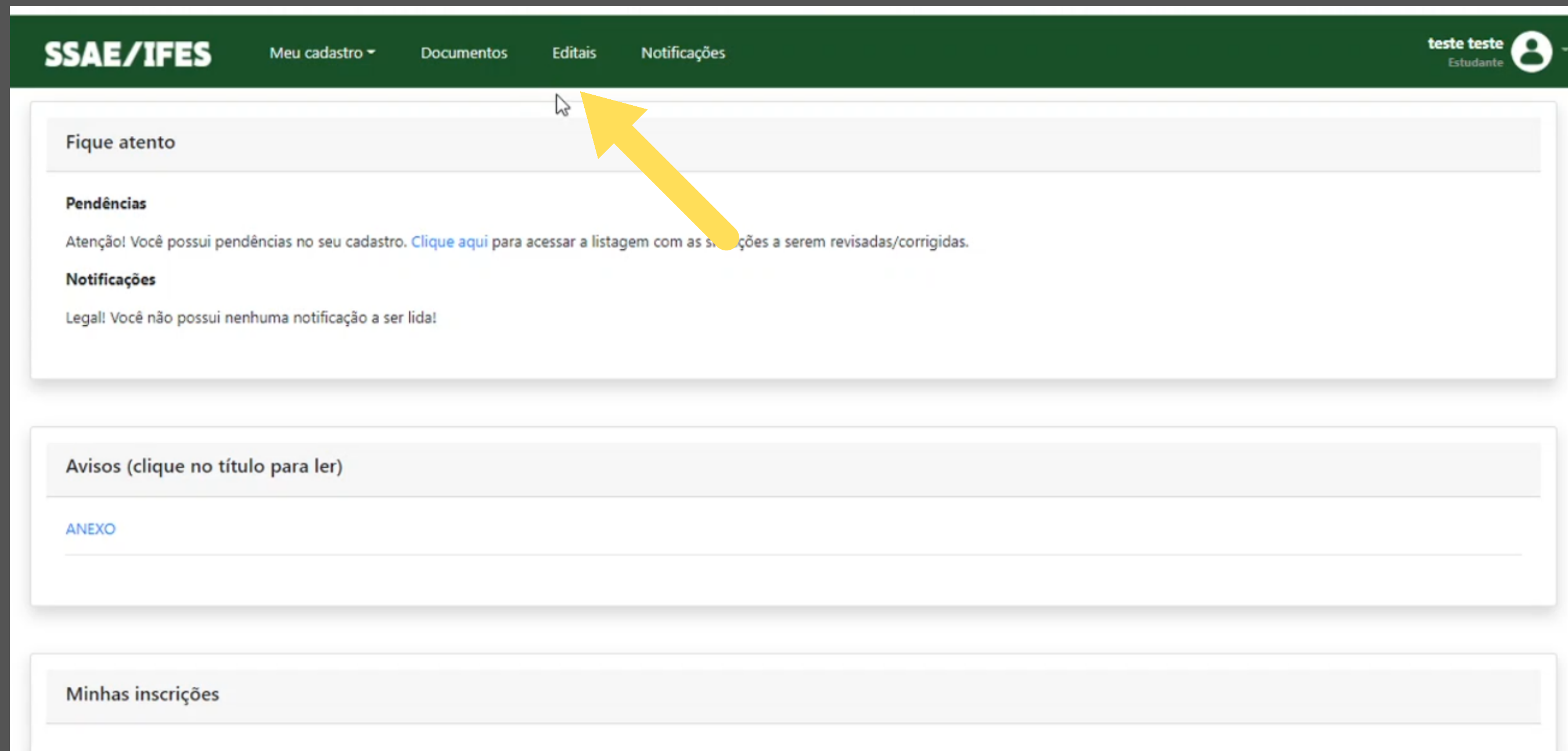
**Esqueceu a senha?**

**É aluno e não possui cadastro?**

**Enviar link para ativação de cadastro**

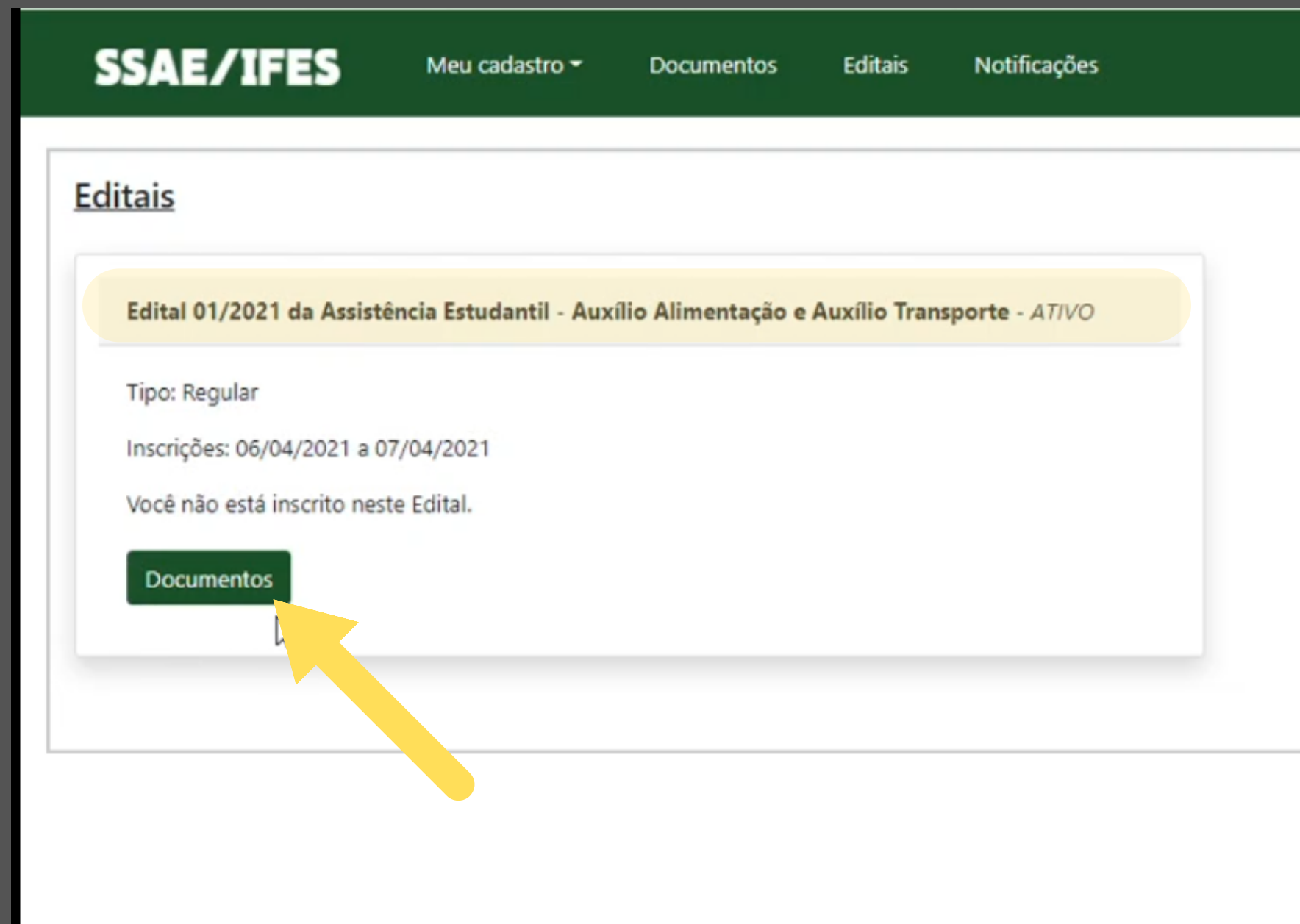
**Manual do Aluno**

### 3. Clique em **Editais** na barra superior.



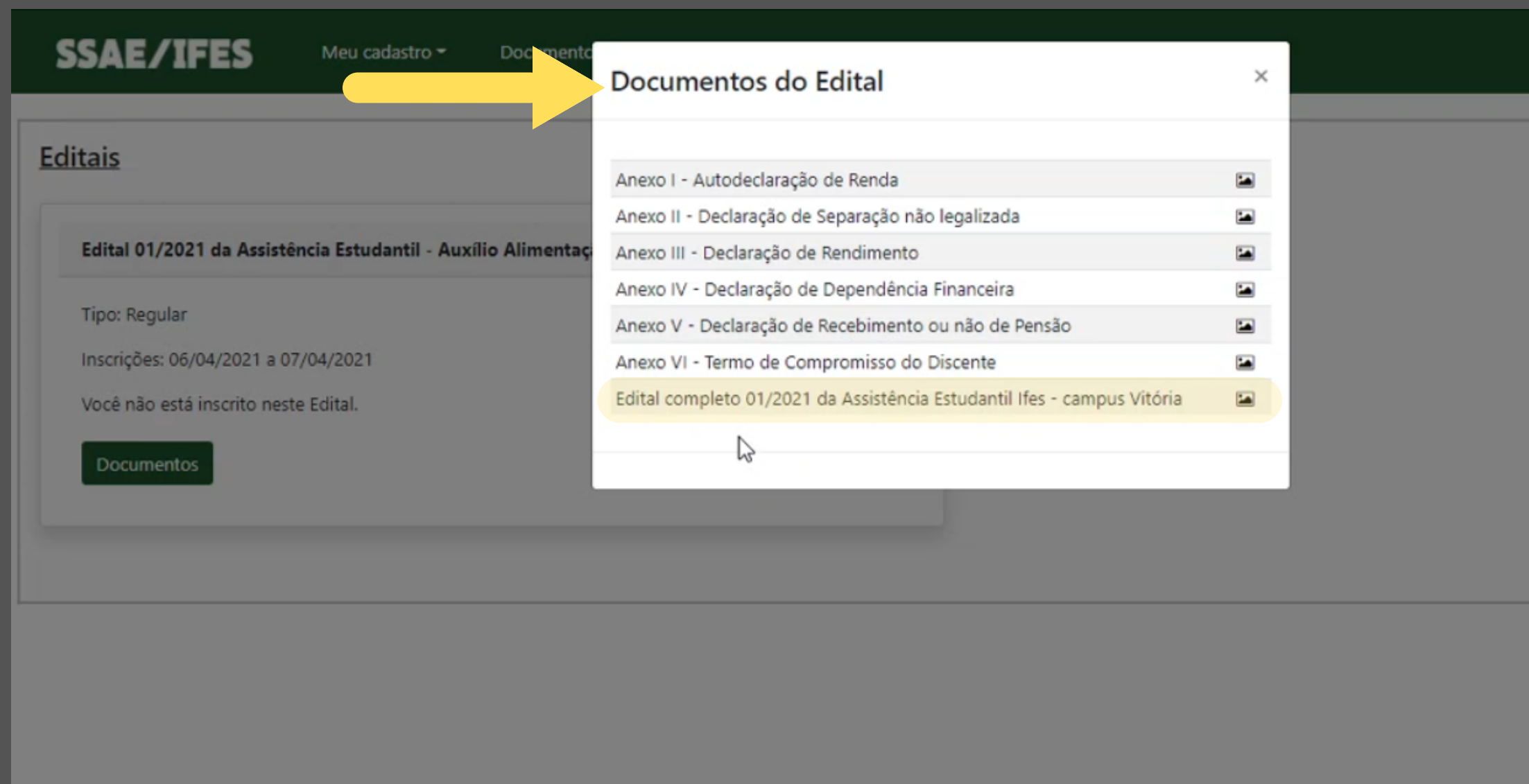
4. Clique no **Edital 01/2021**.

5. Clique no botão **Documentos**.

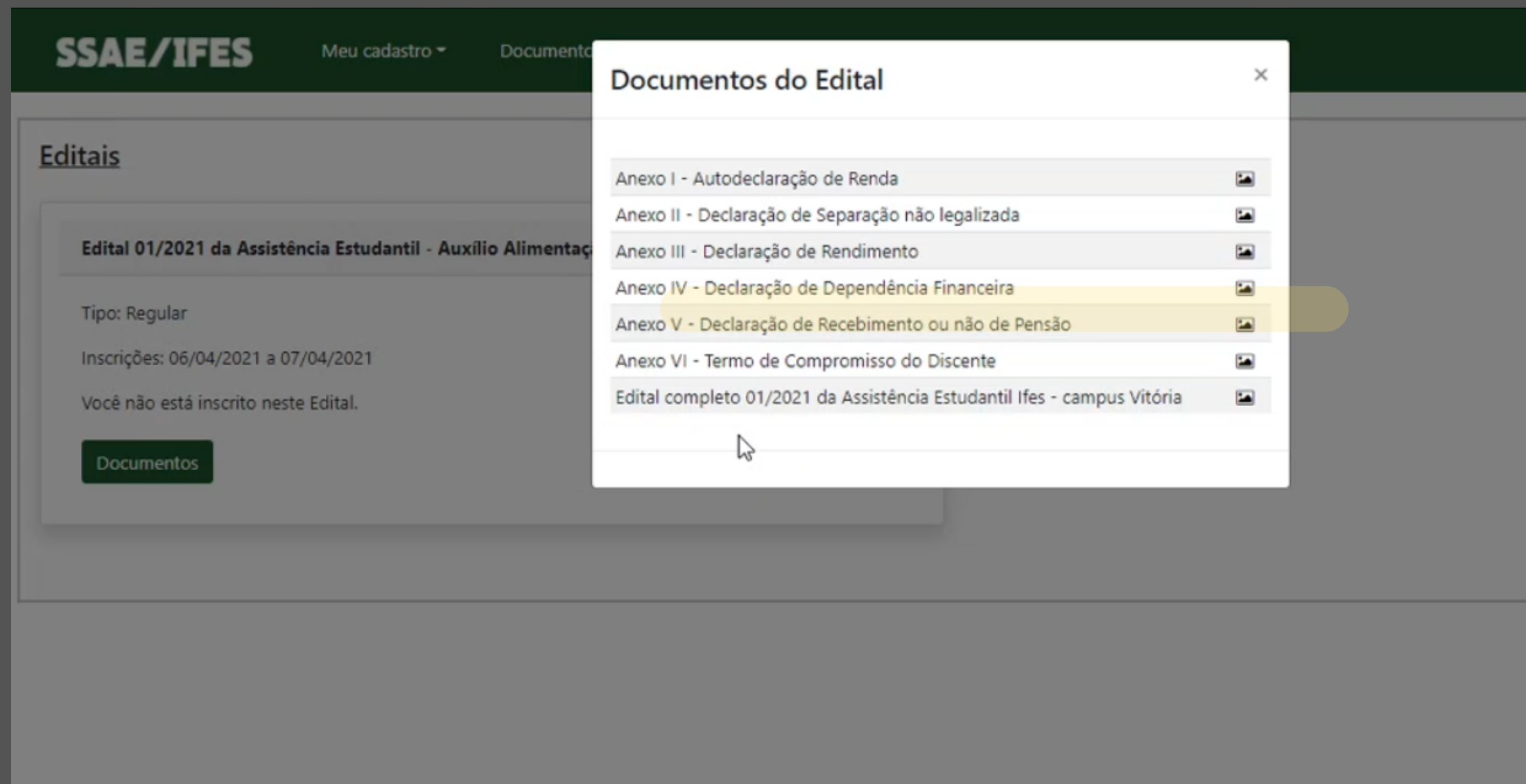


6 Clique no edital ou nos anexos para ler os documentos.

- Atenção aos documentos e prazos que estão no edital!



7 - Clique no **Anexo I - autodeclaração de renda**, e faça o download ou imprima.





- 8 - Preencha editando o arquivo ou escrevendo.
- 9 - A assinatura deve ser manuscrita (assinada à mão).

estudante que vai assinar a declaração).

Informo, portanto, que a minha renda familiar bruta mensal per capita é: R\$ 377,85.

Declaro que as informações constantes neste Termo Comprobatório de Renda são de minha inteira responsabilidade e, que estou ciente que a não veracidade da informação prestada constitui falta grave, passível de punição nos termos da legislação em vigor, artigo 299 do Código Penal Brasileiro, Decreto-Lei n 2848, de 07/12/40 (falsidade ideológica).

Por ser expressão da verdade, o declarante firma o presente.

Vitória (cidade), 06 de abril de 2021.

Carla do Silva Santos

Assinatura do Estudante Declarante e/ou responsável legal

TESTEMUNHA (Maior de 18 anos / nome legível): Carla Farias Alves

Carla Farias Alves

Assinatura da Testemunha

777.777.777-77

CPF

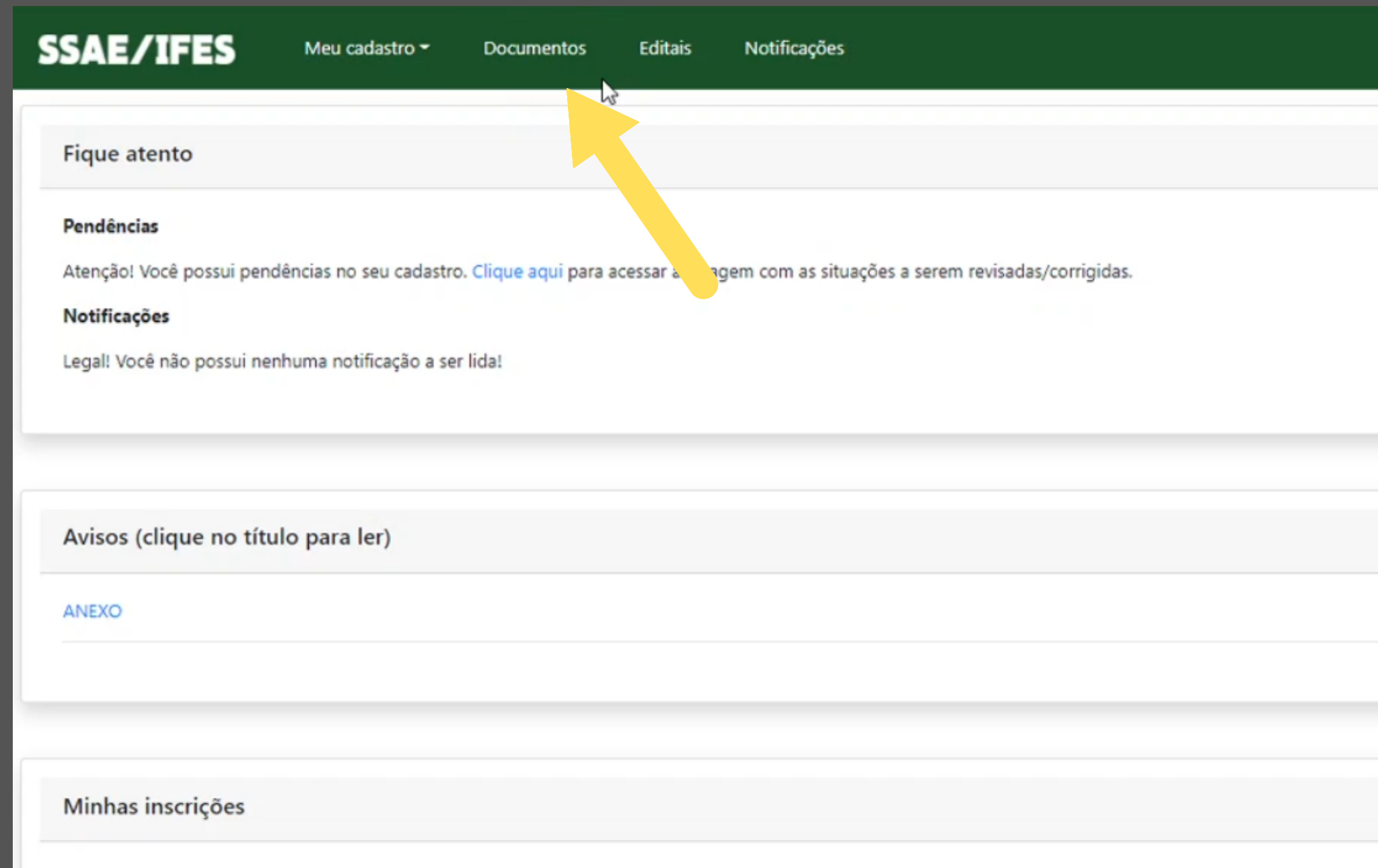
(27) 98888-9999

Telefone para contato

- 10 - Depois de preencher, digitalize o documento e salve em formato .PDF.
- Para digitalizar você pode tirar uma foto com o celular.



11. Retorne para a página inicial do sistema.
12. Selecione o botão **Documentos**.



13 - Na área "documentos do estudante", clique no botão **Novo documento**.

SSAE/IFES

Meu cadastro

Documentos

Editais

Notificações

teste teste  
Estudante

Documentos do estudante

Novo documento

Classe/Tipo	Descrição	Situação	Ações
O estudante ainda não possui nenhum documento.			

Documentos do Grupo Familiar

Novo documento

Membro	Classe/Tipo	Descrição	Situação	Ações
Os membros do Grupo Familiar ainda não possuem documentos.				

## 14 - Selecione a **Classe** do documento: **2 - Renda**

**SSAE/IFES** Meu cadastro

teste teste  
Estudante

### Documentos do estudante

Novo documento

Classe/Tipo	Ações
O estudante ainda não possui nenhum documento.	

#### Novo documento do estudante

Classe: 2 - Renda Tipo: Declaração pessoal (Anexo I)

Descrição:

Arquivo: ?

Nenhum arquivo selecionado

### Documentos do Grupo Familiar

Novo documento

Membro	Classe/Tipo	Descrição	Situação	Ações
Os membros do Grupo Familiar ainda não possuem documentos.				

## 15 - Selecione o **Tipo** do documento: Declaração pessoal (Anexo I)

**SSAE/IFES** Meu cadastro

teste teste  
Estudante

**Documentos do estudante**

Classe/Tipo  
O estudante ainda não possui nenhum documento.

**Novo documento do estudante**

Classe: 2 - Renda Tipo: Declaração pessoal (Anexo I)

Descrição:

Arquivo: ?  
Escolher arquivo Nenhum arquivo selecionado

Salvar Cancelar

**Documentos do Grupo Familiar**

Novo documento

Membro	Classe/Tipo	Descrição	Situação	Ações
Os membros do Grupo Familiar ainda não possuem documentos.				

16 - Clique no botão **Escolher arquivo** e anexe o documento digitalizado.

The screenshot displays the SSAE/IFES interface. A modal titled "Novo documento do estudante" is open, allowing the user to add a new document for a student. The modal contains the following fields:

- Classe:** A dropdown menu with "2 - Renda" selected.
- Tipo:** A dropdown menu with "Declaração pessoal (Anexo I)" selected.
- Descrição:** A text input field.
- Arquivo:** A section with a question mark icon, a button labeled "Escolher arquivo", and the text "Nenhum arquivo selecionado". A yellow arrow points to this button.
- Buttons:** "Salvar" (green) and "Cancelar" (red) buttons at the bottom right.

The background shows two sections: "Documentos do estudante" and "Documentos do Grupo Familiar". The "Documentos do estudante" section has a table header with "Classe/Tipo" and a message "O estudante ainda não possui nenhum documento". The "Documentos do Grupo Familiar" section has a table header with "Membro", "Classe/Tipo", "Descrição", "Situação", and "Ações", and a message "Os membros do Grupo Familiar ainda não possuem documentos".

## 17 - Clique no botão Salvar.

**SSAE/IFES** Meu cadastro

teste teste  
Estudante

### Novo documento do estudante

Classe: 2 - Renda Tipo: Declaração pessoal (Anexo I)

Descrição:

Arquivo: ?

Escolher arquivo Anexo I modelo.pdf

Salvar Cancelar

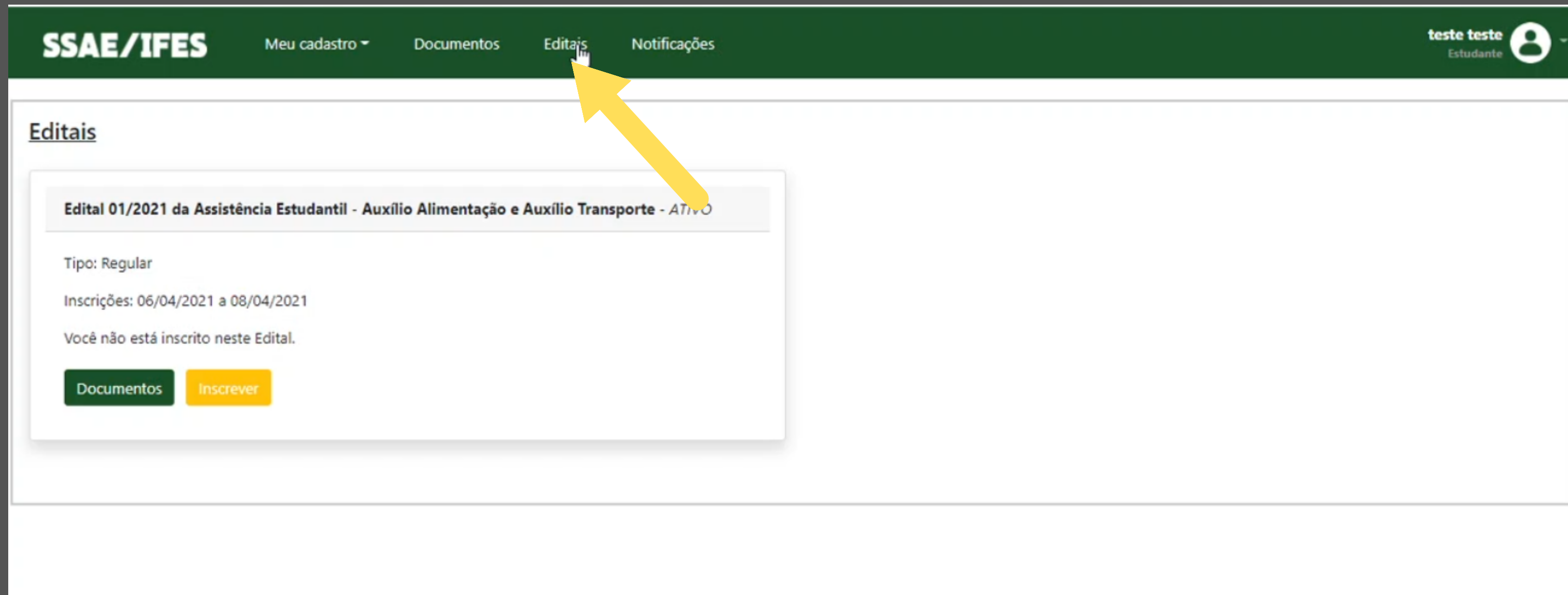
### Documentos do estudante

Classe/Tipo	Ações
O estudante ainda não possui nenhum documento.	

### Documentos do Grupo Familiar

Membro	Classe/Tipo	Descrição	Situação	Ações
Os membros do Grupo Familiar ainda não possuem documentos.				

18 - Clique no botão **Editais** na barra superior .



The screenshot displays the top navigation bar of the SSAE/IFES website. The bar is dark green with white text. On the left is the logo 'SSAE/IFES'. To its right are the links 'Meu cadastro', 'Documentos', 'Editais', and 'Notificações'. On the far right, there is a user profile section with the text 'teste teste' and 'Estudante' next to a circular icon. A large yellow arrow points to the 'Editais' link in the navigation bar. Below the navigation bar, the page content shows a section titled 'Editais' with a list of announcements. The first announcement is 'Edital 01/2021 da Assistência Estudantil - Auxílio Alimentação e Auxílio Transporte - ATIVO'. Below this title, it specifies 'Tipo: Regular' and 'Inscrições: 06/04/2021 a 08/04/2021'. A message states 'Você não está inscrito neste Edital.' At the bottom of this announcement box are two buttons: 'Documentos' (dark green) and 'Inscrever' (yellow).

**SSAE/IFES**   Meu cadastro   Documentos   **Editais**   Notificações   teste teste Estudante

Editais

**Edital 01/2021 da Assistência Estudantil - Auxílio Alimentação e Auxílio Transporte - ATIVO**

Tipo: Regular

Inscrições: 06/04/2021 a 08/04/2021

Você não está inscrito neste Edital.

Documentos   Inscrever



19 -Clique no botão **Inscriver**, na área do edital.

The screenshot shows the SSAE/IFES website interface. The top navigation bar is dark green with the following elements from left to right: the logo 'SSAE/IFES', a dropdown menu 'Meu cadastro', the link 'Documentos', the link 'Editais' (which has a mouse cursor icon over it), and the link 'Notificações'. On the far right of the navigation bar, there is a user profile section with the text 'teste teste' and 'Estudante' below it, next to a circular profile icon.

Below the navigation bar, the main content area has a heading 'Editais'. Under this heading, there is a card for 'Edital 01/2021 da Assistência Estudantil - Auxílio Alimentação e Auxílio Transporte - ATIVO'. Inside this card, the following information is displayed: 'Tipo: Regular', 'Inscrições: 06/04/2021 a 08/04/2021', and the message 'Você não está inscrito neste Edital.' At the bottom of the card, there are two buttons: a dark green button labeled 'Documentos' and a yellow button labeled 'Inscriver'. A large yellow arrow points from the right towards the 'Inscriver' button.

## 20 - Selecione as opções que se aplicam à sua situação nas caixas de opção.

**SSAE/IFES** Meu cadastro

**Editais**

**Edital 01/2021 da Assistência Estudantil**

Tipo: Regular

Inscrições: 06/04/2021 a 08/04/2021

Você não está inscrito neste Edital.

Documentos Inscrever

**Inscrever**

Recebeu auxílio no ano anterior:

Tipo de auxílio recebido:

Outro tipo de auxílio:

Recebe bolsa de Pesquisa/Extensão:

Recebe bolsa de Monitoria/Tutoria:

Tempo para conclusão do curso:

**Auxílio(s) pleiteado(s):**

1ª opção:

2ª opção:

3ª opção:

4ª opção:

5ª opção:

6ª opção:

Ao clicar em "Confirmar inscrição" você declara estar ciente dos termos do Edital e da obrigação de prestar informações verdadeiras, bem como autoriza o IFES a utilizar as informações prestadas para fins de pesquisa ou estudos acadêmicos realizados com a devida preservação da identidade. Qualquer informação inverídica ou a ausência de qualquer documento obrigatório previsto no Edital poderá incidir na desclassificação do candidato.

Confirmar inscrição Cancelar

## 21 - Clique no botão **Confirmar inscrição** para concluir.

**SSAE/IFES** Meu cadastro

### Editais

**Edital 01/2021 da Assistência Estudantil**

Tipo: Regular

Inscrições: 06/04/2021 a 08/04/2021

Você não está inscrito neste Edital.

[Documentos](#) [Inscrever](#)

#### Inscrever

Recebeu auxílio no ano anterior: Não

Tipo de auxílio recebido:

Outro tipo de auxílio:

Recebe bolsa de Pesquisa/Extensão: Não

Recebe bolsa de Monitoria/Tutoria: Não

Tempo para conclusão do curso: 2022

**Auxílio(s) pleiteado(s):**

1ª opção: Auxílio Alimentação

2ª opção:

3ª opção:

4ª opção:

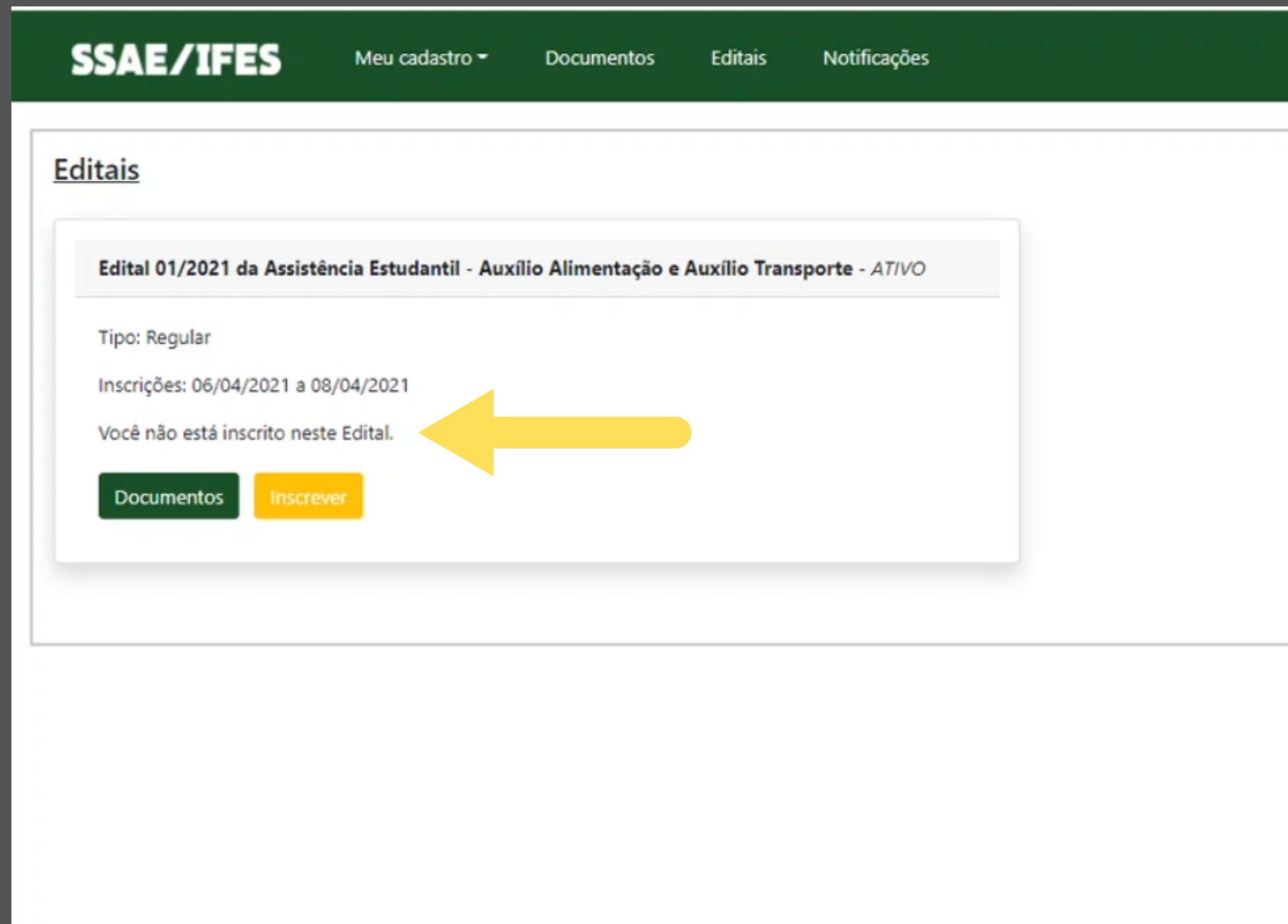
5ª opção:

6ª opção:

Ao clicar em "Confirmar inscrição" você declara estar ciente dos termos do Edital e da obrigação de prestar informações verdadeiras, bem como autoriza o IFES a utilizar as informações prestadas para fins de pesquisa ou estudos acadêmicos realizados com a devida preservação da identidade. Qualquer informação inverídica ou a ausência de qualquer documento obrigatório previsto no Edital poderá incidir na desclassificação do candidato.

[Confirmar inscrição](#) [Cancelar](#)

22 - Confira na área do edital se o seu status consta como '**Inscrito**', para se certificar que está tudo certo.



**SSAE/IFES**   Meu cadastro ▾   Documentos   Editais   Notificações

Editais

**Edital 01/2021 da Assistência Estudantil - Auxílio Alimentação e Auxílio Transporte - ATIVO**

Tipo: Regular

Inscrições: 06/04/2021 a 08/04/2021

Você não está inscrito neste Edital.

[Documentos](#)   [Inscrever](#)

## Pronto!

- Agora você está inscrito e deve acompanhar todas as etapas do edital, no próprio site, conforme o cronograma previsto.



Ainda tem com dúvidas?  
entre em contato com a equipe do Serviço Social,  
enviando um e-mail para  
[servicosocial.vi@ifes.edu.br](mailto:servicosocial.vi@ifes.edu.br)



**INSTITUTO FEDERAL**

Espírito Santo  
Campus Vitória